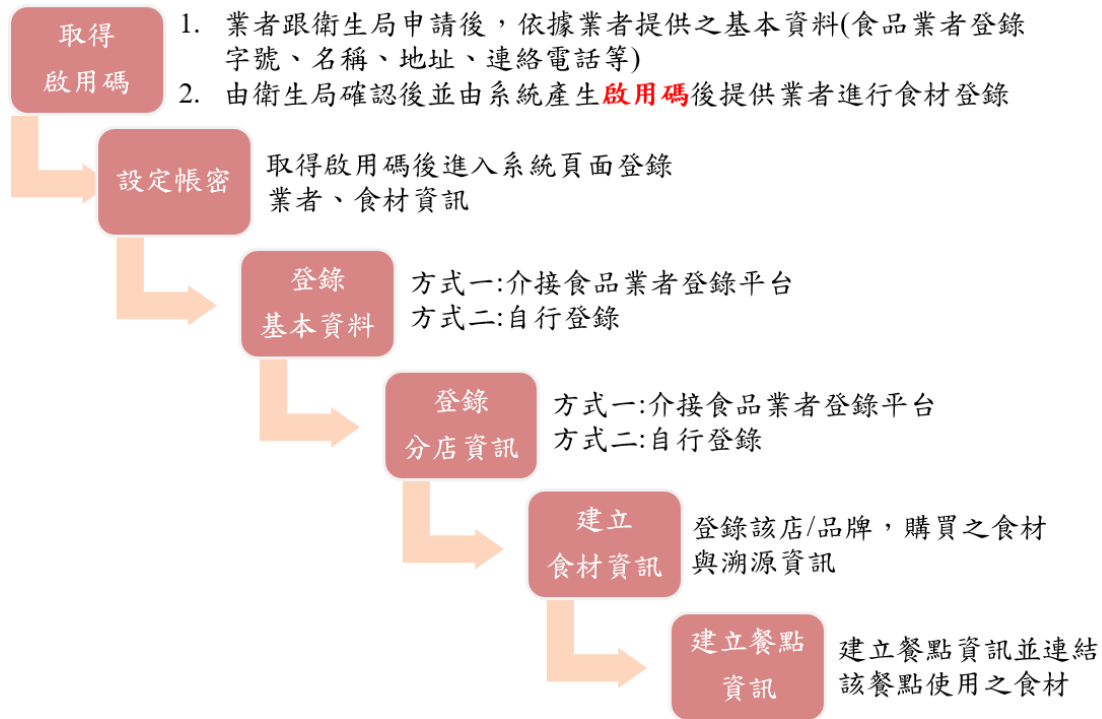

桃園市政府
衛生局

桃食安心資訊平台
業者操作手冊
V1.0

中華民國 112 年 12 月

壹、 前台業者操作說明

一、 業者加入與帳號管理



(一) 取得啟用碼

- 業者跟衛生局申請後，依據業者提供之基本資料(食品業者登錄字號、名稱、地址、連絡電話等)。
- 由衛生局確認後並由系統產生啟用碼後提供業者進行食材登錄。

(二) 設定帳密

取得啟用碼後進入系統頁面登錄業者、食材資訊。以下步驟：

- 進入首頁，點選「業者登錄專區」



2. 進入業者登入畫面後，點選「業者加入」

食材登錄專區

業者登入

業者管理

餐飲/販售場所管理

廠商管理

食材管理

餐點/產品管理

自訂類別管理

首頁 > 食材登錄專區 > 業者登入

業者登入

帳號：

密碼：

驗證碼：

FaHp 重新產生 語音播放

測試

登入 清除 業者加入 忘記密碼

2. 點選「業者加入」

回上一頁 回最上面

3. 輸入衛生局發送的啟用碼，並點選「登入」

首頁 > 食材登錄專區 > 業者登入

業者登入

啟用碼已透過函文發送給您

帳號啟用碼：

啟用碼由桃園市政府衛生局經業者主動申請後發送，如欲加入本平台，請點選線上申請或撥打電話03-3340935，由承辦人員為您服務。

登入 清除

回上一頁 回最上面

4. 填寫各欄位並同意條款，點選送出，系統會發送 Email

首頁 > 食材登錄專區 > 業者登入

業者登入

* 填報人姓名

* 填報人職稱

* 電子信箱

* 帳號

* 密碼

長度最少 12 碼 最多 30 碼，且至少包含 1 個數字、1 個大寫英文、1 個小寫英文、1 個特殊符號(@#\$%^&+=)

* 密碼確認

長度最少 12 碼 最多 30 碼，且至少包含 1 個數字、1 個大寫英文、1 個小寫英文、1 個特殊符號(@#\$%^&+=)

☐ 我已詳細閱讀並同意服務條款和隱私權保護政策。

送出 清除

回上一頁 回最上面



5. 點選此網址，跳出以下頁面，即完成業者加入



6. 回到業者登錄頁面，輸入帳號密碼並點選登入，即可進入系統



(三) 帳號管理-更新密碼

1. 業者使用帳號密碼於前台登入[業者登錄專區]，點選進入[帳號管理]畫面。

食材登錄專區

業者登入

帳號管理

業者管理

餐飲/販售場所管理

食材管理

餐點/產品管理

自訂類別管理

廠商列表

業者操作手冊

業者操作影片

平台QA問答集

帳號管理

業者

帳號

密碼

姓名

職稱

信箱

456

a3715

如不修改請保持空白
長度至少12碼最多30碼，且至少包含1個數字、一個大寫英文、1個特殊符號(@#%'^&+=)

王*歡

負責人

Ivy613311@mail.hamastar.com

變更

確定

回上一頁

回最上面

※可修改異動的欄位有:業者、帳號、密碼(如不修改請保持空白)、姓名、職稱、信箱

2. 如需進行新的密碼變更，請於[帳號管理]畫面的密碼欄位進行修改，並點選[確定]進行儲存。

食材登錄專區

業者登入

帳號管理

業者管理

餐飲/販售場所管理

食材管理

餐點/產品管理

自訂類別管理

廠商列表

業者操作手冊

業者操作影片

平台QA問答集

帳號管理

業者

帳號

密碼

姓名

職稱

信箱

456

a3715

長度至少12碼最多30碼，且至少包含1個數字、一個大寫英文、1個特殊符號(@#%'^&+=)

王*歡

採購

Ivy613311@icloud.com

變更

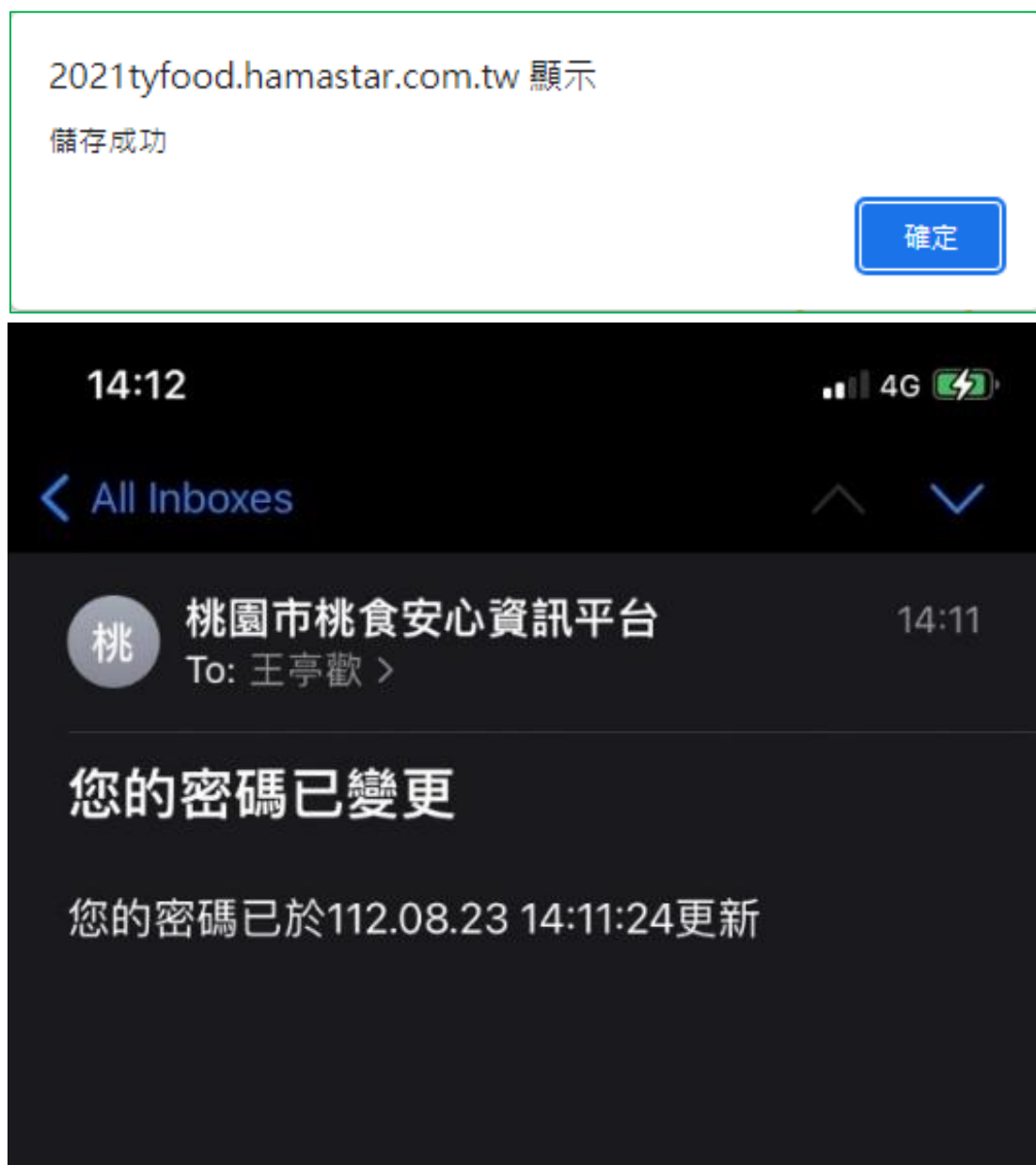
確定

回上一頁

回最上面

※長度至少 12 碼最多 30 碼，且至少包含 1 個數字、一個大寫英文、1 個特殊符號(@#%'^&+=)

3. 系統發送密碼變更通知信。



(四) 帳號管理-mail 更換

- 業者使用帳號密碼於前台登入[業者登錄專區]，點選進入[帳號管理]畫面，點選畫面中的信箱欄位旁的[變更]按鈕。



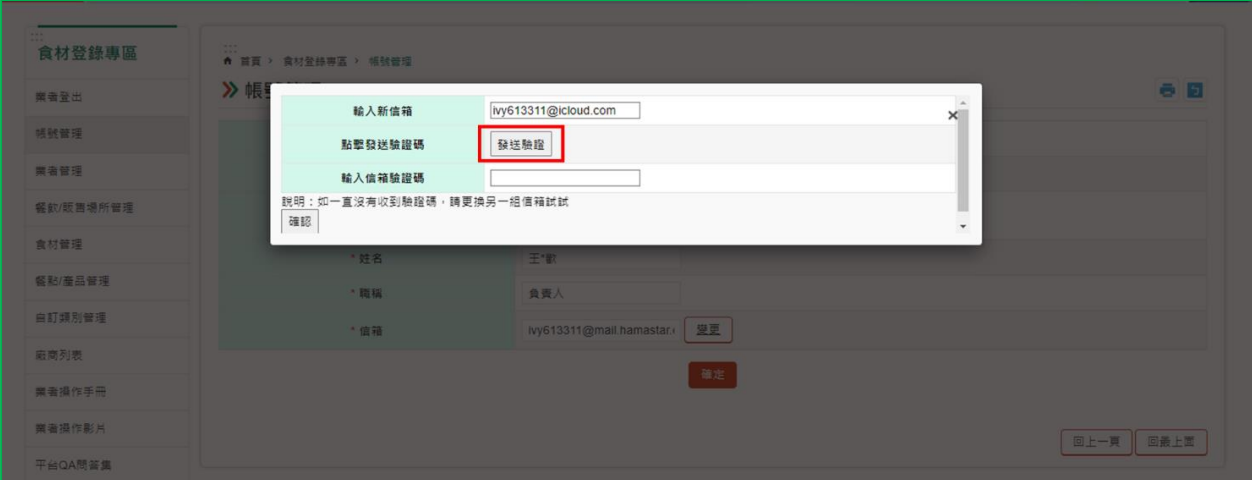
帳號管理

* 業者	456
* 帳號	a3715
密碼	如不修改請保持空白 長度至少12碼最多30碼，且至少包含1個數字、一個大寫英文、1個特殊符號(@#%'^&*+=)
* 姓名	王*歡
* 職稱	負責人
* 信箱	ivy613311@mail.hamastar.com 變更

[確定](#)

[回上一頁](#) [回最上面](#)

- 跳出更信箱的資訊填寫視窗，由業者完成相關新信箱的填寫後，點擊[發送驗證]按鈕。



變更信箱

輸入新信箱: ivy613311@icloud.com

點擊發送驗證碼: [發送驗證](#)

輸入信箱驗證碼:

說明: 如一直沒有收到驗證碼, 請更換另一組信箱試試

[確認](#)

* 姓名: 王*歡

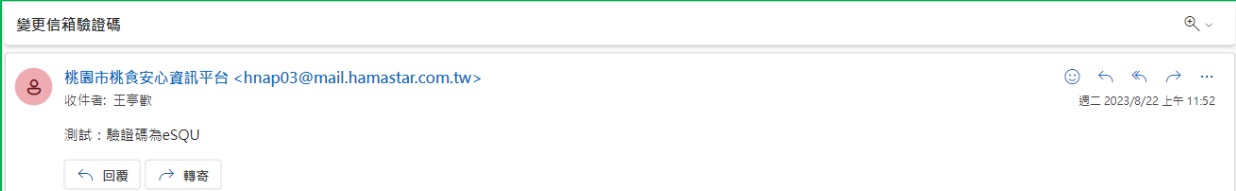
* 職稱: 負責人

* 信箱: ivy613311@mail.hamastar.com [變更](#)

[確定](#)

[回上一頁](#) [回最上面](#)

- 至信箱取得相關信箱驗證碼資訊，回到驗證驗面輸入驗證碼，系統驗測通過跳出[驗證通過]視窗畫面。



變更信箱驗證碼

桃園市桃食安心資訊平台 <hnap03@mail.hamastar.com.tw>

收件者: 王*歡

測試: 驗證碼為eSQU

[回覆](#) [轉寄](#)

週二 2023/8/22 上午 11:52

首頁 > 食材登錄專區 > 帳號管理

帳號管理

ivy613311@mail.hamastar.com.tw

eSQU

說明：如一直沒有收到驗證碼，請更換另一組信箱試試

* 姓名	王*歡	<input type="button" value="變更"/>
* 職稱	負責人	<input type="button" value="變更"/>
* 信箱	ivy613311@mail.hamastar.com.tw	<input type="button" value="變更"/>

2021tyfood.hamastar.com.tw 顯示

驗證通過

4. 信箱成功變更為申請帳戶。

首頁 > 食材登錄專區 > 帳號管理

帳號管理

* 業者	456	
* 帳號	a3715	
密碼	如不修改請保持空白 長度至少12碼最多30碼，且至少包含1個數字、一個大寫英文、1個特殊符號(@#%*&+)=	
* 姓名	王*歡	
* 職稱	採購	
* 信箱	ivy613311@icloud.com	<input type="button" value="變更"/>

二、業者管理

食材登錄專區

業者登入

業者管理

餐飲/販售場所管理

食材管理

餐點/產品管理

自訂類別管理

廠商列表

業者操作手冊

業者操作影片

平台QA問答集

首頁 > 食材登錄專區 > 業者管理

業者管理

* 帳號人姓名

梁

* 帳號人職稱

總經理

* 帳號人手機

09

糧食安心登錄字號

TY-10-0000003

取用碼

食品業者登錄字號

H-00000000-00000-0

公司名(英文)

統一編號

* 公司/商業登記名稱

測試帳號

市招名稱

測試帳號

* 公司商標(LOGO)/店家照片

上傳檔案

將上傳.png ✕

公司網址

555555

* 品牌名稱/店名

☒ 同公司/商業登記名稱

* 負責人

王XX

* 公司/商業登記地址

330

桃園市

桃園區

 縣府路55號

* 實際營業地址

☒ 同公司/商業登記地址

電話號碼

(03)3340935

傳真號碼

緊急聯絡人姓名

李先生

緊急聯絡人職稱

承辦人

緊急聯絡人電子信箱

@gmail.com

緊急聯絡人手機

* 營業狀態

☒ 營業中 ☐ 停業 ☐ 歇業

資本總額(元)

* 是否為上市上櫃公司

☐ 是 ☒ 否

有無設置實驗室

☐ 有 ☒ 無

公司簡介(字數限制200字)

上傳檔案

檔案格式限制(.jpg、.png)，建議尺寸 500 x 500 像素，檔案大小建議500KB以內

公司品牌故事

公司粉絲專頁

公司獲得標章

☐ GHP優良 ☐ HACCP ☐ GSP ☐ TQF

* 營業項目

☒ 餐飲業 ☒ 經銷業

* 是否有導入HACCP自主管理精神

☐ 是 ☒ 否

* 是否有導入ISO 22000

☐ 是 ☒ 否

* 是否建立原材料來源及產品流向管理制度

☐ 是 ☒ 否

* 是否依「食品業者投保產品責任保險」投保

☐ 是 ☐ 否 ☒ 非適用對象

* 是否透過美食平台發送餐點

☐ 是 ☒ 否

備註

新增資訊

梁 【110-10-15 11:24:34】

修改資訊

梁 【110-11-24 10:05:40】

確定

送出

回上一頁

回最上頁

非登可接資訊

- 公司／商業登記名稱
- 英文公司名稱
- 市招名稱
- 公司網址
- 品牌名稱或店名
- 負責人
- 公司/商業登記地址
- 實際營業地址
- 電話號碼
- 緊急聯絡人姓名
- 緊急聯絡人職稱
- 緊急聯絡人Email
- 營業狀態
- 資本額(元)
- 是否為上市上櫃公司
- 有無設置實驗室
- 公司粉絲專頁
- 公司獲得標章
- 是否建立
 - ① 原材料及產品流向管理制度
 - ② HACCP
 - ③ ISO 22000

1. 若非登不可有填寫以上欄位，可透過非登介接資訊回來。
2. 必填欄位必須填寫；上傳檔案建議以 500*500 畫素(檔案大小 500MB)以內。**務必上傳公司 LOGO 照片或店面照片。**
3. 「營業項目」勾選之項目會影響場所是否顯示餐飲場所/販售場所。例如：僅勾選餐飲業則餐飲場所會出現，但販售場所不會出現；若僅勾選販售業則反之；可複選（依業者營業項目型態選擇填寫）。
4. 「匯出」按鈕：點選後可匯出業者資料的 Excel。

一、 餐飲場所管理（含匯入功能）

點選頁籤切換場所

搜尋

功能	食品業者登錄字號(場所)	分店/場所名稱	品牌名稱	地址	電話	營業狀態
新增		測試	健康衛生餐廳	桃園市大溪區測試	075364800213	營業中
匯入		牛排館-大有店	健康衛生餐廳	桃園市八德區中山路101號2樓	03-3340935	營業中
匯出	H-200108335-00001-7	牛排館-中正店	健康衛生餐廳	桃園市桃園區莊敬路一段210巷134號8F	0989264608	營業中

非登可接資訊

- 場所型式
- 場所規模
- 場所地址
- 分店/餐飲場所名稱
- 電話號碼
- 統一編號資料
- 傳真號碼
- 聯絡人姓名
- 聯絡人職稱
- 營業狀態
- 餐飲業態
- 供應學校

1. 若非登不可有場所資料且有填寫以上欄位，可透過非登介接場所及資訊回來。若非登不可已有登錄全台或桃園市內的場所，卻發現列表頁無場所資料，可聯絡衛生局食管科協助進行非登資料同步。

2. 「新增」按鈕：點選後顯示頁面，如下圖。

...

首頁

...

食材登錄專區

...

餐飲/販售場所管理

...

餐飲/販售場所管理

...

同總公司

餐飲場所

食品業登錄字號	<input type="text"/>			
* 場所型式	請選擇			
* 場所規模(員工人數)	請選擇			
* 場所地址	郵遞區號	桃園市	請選擇	<input type="text"/>
* 分店/餐飲場所名稱	<input type="text"/>			
* 電話號碼	<input type="text"/>			
傳真號碼	<input type="text"/>			
* 聯絡人姓名	<input type="text"/>			
聯絡人職稱	<input type="text"/>			
聯絡人電子信箱	<input type="text"/>			
* 營業狀態	<input checked="" type="radio"/> 營業中 <input type="radio"/> 停業 <input type="radio"/> 歇業			
* 餐飲業態	請選擇	新增		
* 有無專任之技術巡迴人員	<input type="radio"/> 有 <input type="radio"/> 無			
餐館是否有承辦筵席或團體供應	<input type="radio"/> 是 <input type="radio"/> 否			
供應學校	<input type="radio"/> 是 <input type="radio"/> 否			
* 統一編號資料	<input type="radio"/> 無統一編號 <input type="radio"/> 與總公司或商業登記相同統編 <input type="radio"/> 與總公司或商業登記不同統編			
是否已設置衛生管理人員	<input type="radio"/> 是 <input type="radio"/> 否			
有無於非登不可上傳食品安全監測計畫自檢表	<input type="radio"/> 有 <input type="radio"/> 無			
* 主題專區	<input type="checkbox"/> 各區餐廳 <input type="checkbox"/> 火鍋 <input type="checkbox"/> 餐盒食品 <input type="checkbox"/> 夜市美食 <input type="checkbox"/> 桃園小吃 <input type="checkbox"/> 異國料理 <input type="checkbox"/> 筵席餐廳 <input type="checkbox"/> 賣場、超市、便利商店即食食品 <input type="checkbox"/> 親子餐廳 <input type="checkbox"/> 月子餐及嬰幼兒副食品 <input type="checkbox"/> 烘焙食品 <input type="checkbox"/> 飲冰品 <input type="checkbox"/> 早午餐 <input type="checkbox"/> 連鎖西式速食			
友善設施	<input type="checkbox"/> 哺乳室 <input type="checkbox"/> 尿布台 <input type="checkbox"/> 寵物友善 <input type="checkbox"/> 無障礙廁所			
兒童遊樂設施	<input type="checkbox"/> 組合遊具 <input type="checkbox"/> 搖晃設施 <input type="checkbox"/> 攀爬設施 <input type="checkbox"/> 旋轉設施 <input type="checkbox"/> 體能設施 <input type="checkbox"/> 其他設施			
備註	<input type="text"/>			
新增資訊				
修改資訊				

確定

取消

- 「同總公司」按鈕：可帶回部分業者欄位的資料，避免業者需重複輸入相同資料。可帶回欄位：場所地址、分店/餐飲場所名稱、電話號碼、聯絡人姓名、聯絡人職稱、聯絡人電子信箱。

11

- 主題專區、友善設施、兒童遊樂設施可從列表頁統一進行設定。

3. 「匯入餐飲場所」按鈕：點選後顯示如下圖。

- 點選【範例檔案】，下載 Excel 範例，待填寫完畢後，再【匯入檔案】即可。
- 若匯入出現錯誤，可依欄位提示進行修正。
- 常見匯入問題：
 - ✓ 欄位內多了空白鍵，刪除即可。
 - ✓ 系統僅可辨識半形文字。
 - ✓ 若場所字號相同，重複匯入會更新(覆蓋)原本資料。

4. 「設定場所設定」按鈕：點選後顯示如下圖，可一次設定所有餐飲場所的友善設施及兒童遊樂設施。

5. 「設定主題」按鈕：點選後顯示如下圖，可一次設定所有餐飲場所的主題專區。

... 首頁 > 食材登錄專區 > 餐飲/販售場所管理

餐飲/販售場所管理

設定餐飲場所主題

* 主題專區

☐ 各區餐廳 ☐ 火鍋 ☐ 餐盒食品 ☐ 桃園小吃 ☐ 異國料理
☐ 筵席餐廳 ☐ 賣場、超市、便利商店即食食品 ☐ 親子餐廳 ☐ 月子餐及嬰幼兒副食品 ☐ 烘培食品
☐ 飲冰品 ☐ 早午餐 ☐ 連續西式速食

確定 取消

6. 「匯出」按鈕：點選後可匯出 Excel，內容為該業者所有的餐飲場所資料。

二、販售場所管理（含匯入功能）

... 食材登錄專區

業者登出
業者管理
餐飲/販售場所管理
食材管理
餐點/產品管理
自訂類別管理
廠商列表
業者操作手冊
業者操作影片
平台QA問答集

... 首頁 > 食材登錄專區 > 餐飲/販售場所管理

餐飲/販售場所管理

餐飲場所 販售場所 點選頁籤切換 販售場所

搜尋列

市招名稱
食品業者登錄字號
場所地址
營業狀態
主題類別
電話號碼

搜尋 清除

新增 匯入販售場所 設定場所設施 設定主題 匯出

功能	食品業者登錄字號	市招名稱	品牌名稱	地址	電話	營業狀態
	XX	健康衛生餐廳		桃園市大園區xx路1號	XX	營業中

非登可接資訊

- 場所型式
- 場所規模
- 場所地址
- 分店/餐飲場所名稱
- 電話號碼
- 統一編號資料
- 傳真號碼
- 聯絡人姓名
- 聯絡人職稱
- 營業狀態
- 餐飲業態
- 供應學校

1. 若非登不可有場所資料且有填寫以上欄位，可透過非登介接場所及資訊回來。

2. 「新增」按鈕：點選後顯示頁面，如下圖。

...
首頁 > 食材登錄專區 > 餐飲/販售場所管理

餐飲/販售場所管理

販售場所

同總公司

食品業登錄字號	<input type="text"/>			
* 場所型式	請選擇			
* 有無自動販賣機	<input type="radio"/> 是 <input checked="" type="radio"/> 否			
* 場所地址	郵遞區號	桃園市	請選擇	
* 市招名稱	<input type="text"/>			
* 電話號碼	<input type="text"/>			
傳真號碼	<input type="text"/>			
* 聯絡人姓名	<input type="text"/>			
聯絡人職稱	<input type="text"/>			
聯絡人電子信箱	<input type="text"/>			
* 營業狀態	<input checked="" type="radio"/> 營業中 <input type="radio"/> 停業 <input type="radio"/> 歇業			
* 統一編號資料	<input type="radio"/> 無統一編號 <input type="radio"/> 與總公司或商業登記相同統編 <input type="radio"/> 與總公司或商業登記不同統編			
有無於非登不可上傳食品安全監測計畫自檢表	<input type="radio"/> 有 <input checked="" type="radio"/> 無			
* 主題專區	<input type="checkbox"/> 大賣場 <input type="checkbox"/> 伴手禮			
友善設施	<input type="checkbox"/> 哺乳室	<input type="checkbox"/> 尿布台	<input type="checkbox"/> 寵物友善	<input type="checkbox"/> 無障礙廁所
兒童遊樂設施	<input type="checkbox"/> 組合遊具	<input type="checkbox"/> 搖晃設施	<input type="checkbox"/> 攀爬設施	<input type="checkbox"/> 旋轉設施
	<input type="checkbox"/> 其他設施			
備註	<input type="text"/>			
新增資訊				
修改資訊				

確定 取消

- 「同總公司」按鈕：可帶回部分業者欄位的資料，避免業者需重複輸入相同資料。可帶回欄位：場所地址、市招名稱、電話號碼、聯絡人姓名、聯絡人職稱、聯絡人電子信箱。
- 主題專區、友善設施、兒童遊樂設施可從列表頁統一進行設定。

3. 「匯入餐飲場所」按鈕：點選後顯示如下圖。

首頁 > 食材登錄專區 > 餐飲/販售場所管理

餐飲/販售場所管理

販售場所匯入

範例檔案	1.業者管理_販售場所.xlsx
匯入檔案	<input type="button" value="選擇檔案"/> 未選擇任何檔案

- 點選【範例檔案】，下載 Excel 範例，待填寫完畢後，再【匯入檔案】即可。
 - 若匯入出現錯誤，可依欄位提示進行修正。
 - 常見匯入問題：
 - ✓ 欄位內多了空白鍵，刪除即可。
 - ✓ 系統僅可辨識半形文字。
 - ✓ 若場所字號相同，重複匯入會更新(覆蓋)原本資料。
4. 「設定場所設定」按鈕：點選後顯示如下圖，可一次設定所有販售場所的友善設施及兒童遊樂設施。

首頁 > 食材登錄專區 > 餐飲/販售場所管理

餐飲/販售場所管理

設定販售場所設施

友善設施	<input type="checkbox"/> 哺乳室	<input type="checkbox"/> 尿布台	<input type="checkbox"/> 寵物友善	<input type="checkbox"/> 無障礙廁所
兒童遊樂設施	<input type="checkbox"/> 組合遊具	<input type="checkbox"/> 搖晃設施	<input type="checkbox"/> 攀爬設施	<input type="checkbox"/> 旋轉設施
	<input type="checkbox"/> 其他設施			

5. 「設定主題」按鈕：點選後顯示如下圖，可一次設定所有販售場所的主題專區。

首頁 > 食材登錄專區 > 餐飲/販售場所管理

餐飲/販售場所管理

設定販售場所主題

* 主題專區	<input type="checkbox"/> 大賣場	<input type="checkbox"/> 伴手禮
--------	------------------------------	------------------------------

三、 食材管理（含匯入功能）

1. 「新增」按鈕：點選後進入以下頁面，如下圖。

- 產品分類：可透過輸入名稱或關鍵字進行搜尋，如下圖。

請輸入名稱或說明關鍵字搜尋

水餃

麵條、粉條類製品 > 一般麵條粉條類製品 > 麵製品 > 生麵製品 **10010101**

定義：各式粗細麵條、水餃皮、餛飩皮等未經蒸煮之產品，其水分含量應在25%以上或水活性0.80 以上者。

罐頭、調理加工製品 > 冷凍調理食品 > 冷凍水餃 **15020100**

定義：以農產品、水產品、畜產品等，經調理加工成水餃型態之產品後，再經急速凍結，保存在-18℃以下之溫度，消費者只需加熱或煮熟即可食用者。舉例：各式口味冷凍水餃、冷凍熟水餃等。

- 供應商資料及製造商/代理商資料：點選「選擇廠商」，會出現下圖頁面。本系統已介接非登不可內的業者/廠商，若於此表搜尋不到，可點選「新增自建廠商」，自行新增。

來源 全部 ▼ 食品業/場所登錄字號

關鍵字查詢

公司/場所名稱

關鍵字查詢

縣市 請選擇 ▼ 鄉鎮區 請選擇 ▼ 地址

關鍵字查詢

查詢 清除

新增自建廠商 取消

功能	來源	非登字號	公司/場所名稱	統一編號	電話	地址
選擇	非登不可	X-180797129-00001-5	善鑫小館		06-9219326	澎湖縣湖西鄉隘門村75號
選擇	非登不可	X-200139932-00001-0	愛門的豆花		0912980051	澎湖縣湖西鄉隘門村41號

- 溯源資訊或食材產地為國產：溯源資訊欄位分別為無溯源/有溯源標章(三章一Q)/其他溯源資料(如：如屠宰證明)。
- ✓ 有溯源標章(三章一Q)時，需選取溯源類別，及填寫正確的溯源碼(若內含" - "需一併輸入)，溯源

資料輸入完畢後，務必記得點選查詢，帶回溯源資料，如下圖(以雞蛋噴印溯源查詢為例)：

- (1) 選擇有溯源標章(三章一Q)，出現溯源類別、溯源碼、包裝日期/生產方式相關查詢欄位。

溯源資訊或食材產地	
* 食材產地	<input checked="" type="radio"/> 國產 <input type="radio"/> 進口 茶葉溯源(自主管理批號) <input type="text" value="如有請輸入自主管理批號，否則請留空"/>
* 溯源資訊	<input type="radio"/> 無溯源 <input checked="" type="radio"/> 有溯源標章(三章一Q) <input type="radio"/> 其他溯源資料(如：如屠宰證明)
溯源類別	雞蛋噴印溯源
溯源碼	F59002 <input type="button" value="更新"/> 生產者名稱 禾品企業有限公司 地址或產地 238新北市樹林區備內街45號 更新日期 2023-12-21 <input type="button" value="查看完整資訊"/>
* 包裝日期/生產方式	220615 (C)一般籠飼生產

✓ 欄位使用與範例說明

欄位名稱	說明	填寫格式
溯源資訊	選擇有溯源標章(三章一Q)，出現溯源類別、溯源碼、包裝日期/生產方式相關查詢欄位	無
溯源類別	下拉式選單選擇[雞蛋噴印溯源]	無
溯源碼	介接欄位 traceno 噴印雞蛋溯源編號	F59002
包裝日期/ 生產方式	介接欄位 prt_dt 噴印雞蛋包裝日期	220615
	介接欄位 phr_c30 噴印雞蛋生產方式，0:有機生產、F:放牧生產、B平飼生產、E:豐富化籠飼生產、C:一般籠飼生產	無
更新	完成查詢相關必填欄位後點擊查詢	無
查看完成資訊	點擊後帶出廠商資訊	無

- (2) 完成[有溯源標章(三章一Q)]欄位查詢，點擊
[查看完整資訊]帶出廠商相關資訊。

- ✓ 其他溯源資料（如：如屠宰證明）時，需上傳相關檔案，如下圖。

溯源資訊或食材產地

* 食材產地	<input checked="" type="radio"/> 國產	<input type="radio"/> 進口
* 溯源資訊	<input type="radio"/> 無溯源	<input type="radio"/> 有溯源標章(三章一Q)
其他溯源資料上傳	<input checked="" type="radio"/> 其他溯源資料 (如：如屠宰證明)	
	<input type="button" value="上傳檔案"/>	

- 溯源資訊或食材產地為進口：須填寫進口地區或國家之名稱，並填寫輸入許可申請書號碼，民眾可於前台連結至相關頁面，如下圖。

- ✓ 後台輸入方式

溯源資訊或食材產地	
* 食材產地	<input type="radio"/> 國產 <input checked="" type="radio"/> 進口
	請輸入進口地區(國)名稱
請輸入許可申請書號碼	輸入許可申請書號碼

- ✓ 前台呈現方式

食材資訊：

食材	過敏原	供應商	溯源資訊或食材產地	加工類食材原料(肉)產地	檢驗報告
香腸	亞硫酸鹽類	佳治食品行	國產	豬肉 - 西班牙 輸入許可：IFT09FJ0097002	-
豬油 - 國產 - 豬肉溯源【HA04-0589】					

- 原料(肉)及可食部位溯源：若為含肉加工製品，如：重組肉、豬肉水餃、貢丸、漢堡肉…等須填寫此欄位，可新增多筆資料，如下圖。

原料(肉)及可食部位溯源 *備註:含肉加工製品，例:重組肉、豬肉水餃、貢丸、漢堡肉...等

* 食材是否含肉製品 ☐ 否 ☒ 是

新增	名稱	產地	溯源資訊	輸入許可申請書號碼
編輯 刪除	鵝可食部位	國產	無溯源	-
編輯 刪除	鵝肉	國產	無溯源	-

2. 「匯入食材」按鈕：點選後顯示下圖。

首頁 > 食材登錄專區 > 食材管理

食材管理

食材管理匯入

範例檔案	3_食材管理.xlsx
匯入檔案	選擇檔案 未選擇任何檔案

確定

- 點選【範例檔案】，下載 Excel 範例，待填寫完畢後，再【匯入檔案】即可。
- 若匯入出現錯誤，可依欄位提示進行修正。
- 常見匯入問題：
 - ✓ 欄位內多了空白鍵，刪除即可。
 - ✓ 系統僅可辨識半形文字。
 - ✓ 若食材編號相同，重複匯入會更新(覆蓋)原本資料。

- ✓ 若有供應商、製造商/代理商的非登字號，可僅填寫非登字號欄位，若無字號，則須填寫紅底的必填欄位，如下圖。

供應商資料(必填)請輸入非登字號或直接輸入必填欄位(自行新增)，擇一方式填寫						
供應商非登字號 如有填寫，將查詢系統內之非登資料	*供應商名稱	統一編號 無則空白	*供應商電話	*供應商縣市	*供應商區域	*供應商地址
01-141						
有非登字號，紅底部分無須填寫						

製造商/代理商資料(必填)請輸入非登字號或直接輸入必填欄位(自行新增)，擇一方式填寫						
製造商/代理商非登字號 如有填寫，將查詢系統內之非登資料	*製造商/代理商名稱	製造商/代理商統一編號	*製造商/代理商電話	*製造商/代理商縣市	*製造商/代理商區域	*製造商/代理商地址
	一一一		09	桃園市	中坜區	義仁路
無非登字號，則須填寫紅底部分欄位						

3. 「匯入原料(肉)及可食部位產地」按鈕：點選後顯示下圖。

首頁 > 食材登錄專區 > 食材管理

食材管理

原料肉及可食部位產地匯入

範例檔案	4.原料(肉)及可食部位產地(如加工食品).xlsx
匯入檔案	<input type="button" value="選擇檔案"/> <input type="button" value="未選擇任何檔案"/>

- 點選【範例檔案】，下載 Excel 範例，待填寫完畢後，再【匯入檔案】即可。
- 若匯入出現錯誤，可依欄位提示進行修正。
- 常見匯入問題：
 - ✓ 欄位內多了空白鍵，刪除即可。
 - ✓ 系統僅可辨識半形文字。
 - ✓ 食材編號需與食材管理內的食材編號相同，用於辨識該原料(肉)為哪一食材之原料，如下圖。

原料(肉)及可食部位產地(如加工食品)			
*業者食品登錄字號或桃食安心字號	*食材編號(英數8碼，不分大小寫) 請輸入為何筆食材之原料肉	<原料有含肉製食品需填寫> 原料(肉)及可食部位名稱 可請參閱頁籤 D6.原料(肉)及可食部位名稱，如為其他請直接填寫中文	<原料有含 *原料(肉) (如為國產 D7.國家名
TY-10-0000002	A0000001	羊可食部位	

4. 「匯出」按鈕：點選後可匯出 Excel，內容為該業者所有的食材資料。
5. 「匯出原料(肉)及可食部位產地」按鈕：點選後可匯出 Excel，內容為該業者所有的原料(肉)及可食部位產地資料。

四、餐點管理(含匯入功能)

點選頁籤切換
餐飲場所

搜尋列

名稱
是否揭露 全部

搜尋 清除

依勾選揭露 依勾選不揭露 新增 匯入餐點 匯入分店自行採買 匯出 匯出各店自行採買

全選	餐點編號	餐點名稱	餐點類別	自定義類別	是否揭露
<input type="checkbox"/> <input checked="" type="radio"/> <input type="radio"/>	555	豬肉漢堡	熟食類		是
<input type="checkbox"/> <input checked="" type="radio"/> <input type="radio"/>	3	西班牙伊比利豬	熟食類	燻肉	是
<input type="checkbox"/> <input checked="" type="radio"/> <input type="radio"/>	1	美國自然牛嫩肩牛排	熟食類	義式料理	是
<input type="checkbox"/> <input checked="" type="radio"/> <input type="radio"/>	2	紐西蘭破膚菲力牛排	熟食類		是

回上一頁 回最上層

1. 「依勾選揭露」按鈕：於列表勾選欲揭露的餐點後，點選即可完成揭露。
2. 「依勾選不揭露」按鈕：於列表勾選不揭露的餐點後，點選即可完成取消揭露。

3. 「新增」按鈕：點選後顯示以下頁面。

...
[首頁](#) > [食材登錄專區](#) > [餐點/產品管理](#)

>> 餐點/產品管理

* 餐點編號

半形英數組合，最多8碼

* 是否揭露

☒ 是
☐ 否

* 餐點名稱

英文名稱

* 餐點類別

請選擇

自定義類別

請選取或輸入...

餐點特色(如湯底介紹)

警語、注意事項

* 餐點照上傳

上傳檔案

備註

已選擇

新增

功能	食材	供應商	溯源資訊	食材產地	製造商/代理商	原料(肉)產地	過敏源	基因改造食品	食品添加物

已選擇

新增

功能	分店/餐飲場所名稱	食材	供應商	溯源資訊	食材產地	製造商/代理商	過敏源	基因改造食品	食品添加物

包材資訊(如為飲品為必填)

* 是否揭露

☐ 是
☒ 否

名稱	材質	耐熱溫度範圍 (°C)	產地(來源或工廠)	新增
名稱	紙類-接觸部分為蠟或紙漿製品	耐熱溫度範圍 (°C)	產地	

營養資訊

* 是否揭露

☐ 是
☒ 否

☒ 格式一(每份及每100公克)
☐ 格式二(每份及每日參考百分比)
☐ 格式三(熱量標示)

每一份量

(公克/毫升)

本包裝

(份)

	每份		每 100 公克	
熱量		(大卡)		(大卡)
蛋白質		(公克)		(公克)
脂肪		(公克)		(公克)
飽和脂肪		(公克)		(公克)
反式脂肪		(公克)		(公克)
碳水化合物		(公克)		(公克)
糖		(公克)		(公克)
鈉		(毫克)		(毫克)

咖啡因含量資訊

* 是否揭露

☐ 是
☒ 否

咖啡因含量(mg)

新增資訊

(異審)同注【110-11-30 10:21:47】

修改資訊

(異審)同注【110-11-30 10:21:47】

確定

取消

- 自訂義類別：業者可自行為餐點分類，若要新增類別點選新增項目即可，如下圖。

- 食材資訊：點選編輯勾選該餐點所需的食材，並點選**確定**後，會自動跳回已選擇頁面，如下圖。

食材資訊

食材名稱

製造/供應商

功能	食材	供應商	溯源資訊	食材產地	製造商/代理商	原料(肉)產地	過敏源	基因改造食品	食品添加物
<input checked="" type="checkbox"/> 選擇	豬心	福食鴨肉麵	豬肉屠宰溯源	國產	一一純手作		蛋及其製品、含麩質之穀物及其製品，但由穀類製得之葡萄糖、麥芽糊精及酒類，不在此限	是	已二席酸、已二席酸鈣
<input type="checkbox"/> 選擇			-	國產			-	否	-

- 各店自行採買：點選編輯勾選該餐點所需的食材，且選擇該食材為哪一間分店（場所）購買後，點選**確定**，會自動跳回已選擇頁面，如下圖。

各店自行採買(分店自行採買食材)

食材名稱

製造/供應商

分店/餐飲場所 牛排館-中正店

功能	食材	供應商	溯源資訊	食材產地	製造商/代理商	過敏源	基因改造食品	食品添加物
<input type="checkbox"/> 選擇	豬心	福食豬肉類	豬肉屠宰溯源	國產	一一純手作	蛋及其製品、含 麩質之穀物及其 製品，但由穀類 製得之葡萄糖 漿、麥芽糊精及 酒類，不在此限	是	己二烯酸 己二 烯酸鈣
<input type="checkbox"/> 選擇			-	國產		-	否	-

- 包材資訊：可多筆新增包材。

包材資訊(如為飲品為必填)

☒ 是否揭露 ☐ 是 ☒ 否

名稱	材質	耐熱溫度範圍 (°C)	產地(來源或工廠)	新增
名稱	紙類-接觸部分為塑膠或紙質製品	耐熱溫度範圍 (°C)	產地	<input type="button" value="新增"/>
名稱	紙類-接觸部分為塑膠或紙質製品	耐熱溫度範圍 (°C)	產地	<input type="button" value="新增"/>

- 營養資訊：可依所需選擇哪一格式進行填寫。

☒ 格式一(每份及每100公克) ☐ 格式二(每份及每日參考百分比) ☐ 格式三(熱量標示)

每份重量 (公克/毫升)

本包裝 (份)

	每份	每 100 公克
熱量	(大卡)	(大卡)
蛋白質	(公克)	(公克)
脂肪	(公克)	(公克)
飽和脂肪	(公克)	(公克)
反式脂肪	(公克)	(公克)
碳水化合物	(公克)	(公克)
糖	(公克)	(公克)
鈉	(毫克)	(毫克)

4. 「匯入餐點」按鈕：點選後顯示下圖。

首頁 > 食材登錄專區 > 餐點/產品管理

» 餐點/產品管理

餐點管理匯入

範例檔案 6.餐點管理.xlsx

匯入檔案 未選擇任何檔案

- 點選【範例檔案】，下載 Excel 範例，待填寫完畢後，再【匯入檔案】即可。
- 若匯入出現錯誤，可依欄位提示進行修正。
- 常見匯入問題：

✓ 欄位內多了空白鍵，刪除即可。

- ✓ 系統僅可辨識半形文字。
- ✓ 匯入餐點後，務必至該餐點內上傳餐點照片。
- ✓ 包材資訊：包材名稱、材質、耐熱溫度範圍、產地之數量應相同，並以", "分開，如下圖。

包材資訊(飲品必填) (包材材質請參閱D2. 包材資訊-說明)				
如為飲品請填"是" *是否揭露 (是/否)	包材名稱(如有兩個包材請用 <逗號>, 分開)	材質(1-24) 請填入代碼, 參閱頁 籤D2. 包材資訊-說明 (如有兩個包材請用 <逗號>, 分開)	包材耐熱溫度範圍 (如有兩個包材請用 <逗號>, 分開)	產地 (來源或工廠) (如有兩個包材請用 <逗號>, 分開)
是	紙碗, 封膜	1, 7	20-80 °C, 0-100 °C	桃園, 彰化

- ✓ 營養資訊：於「營養標示格式選擇」欄位填入數字，並依選擇的格式進行填寫，如下圖。

營養標示格式選擇 如為2家(含)以上連鎖飲品請填"是" *是否揭露 (是/否)	營養標示格式選擇, 請填入(1-4) 如選擇4為自行上傳圖片, 如為兩家(含)以上連鎖飲品請選"3" 格式三	格式一(每份)四種格式擇一填寫										
		份量標示		每份								
		每一份量 (公克/毫升)	本包裝 (份)	熱量 (大卡)	蛋白質 (公克)	總脂肪 (公克)	飽和脂肪 (公克)	反式脂肪 (公克)	碳水化合物 (公克)	糖 (公克)	鈉 (毫克)	熱量 (大卡)
是	1	100	1	82.8	0	9.2	1.3	0.2	0	0	0	

若填寫1, 即為格式一, 僅需填寫格式一的欄位資料

5. 「匯入分店自行採買」按鈕：點選後顯示下圖。

首頁 > 食材登錄專區 > 餐點/產品管理

餐點/產品管理

分店自行採買匯入

範例檔案	7.分店自行採買.xlsx
匯入檔案	選擇檔案 未選擇任何檔案

確定

- 點選【範例檔案】，下載 Excel 範例，待填寫完畢後，再【匯入檔案】即可。
- 若匯入出現錯誤，可依欄位提示進行修正。
- 常見匯入問題：
 - ✓ 欄位內多了空白鍵，刪除即可。
 - ✓ 系統僅可辨識半形文字。

- ✓ 若餐點編號相同，重複匯入會更新(覆蓋)原本資料。
- ✓ (分店/餐飲場所)桃食安心登錄字號：可至餐飲場所管理進行查看。
- ✓ 餐點編號需與餐點管理內的餐點編號相同，用於辨識該分店採買食材為哪一餐點之食材，如下圖。

餐點分店採買	*餐點編號(英數8碼，不分大小寫)	(分店/餐飲場所) *桃食安心登錄字號	分店名稱	*食材編號之食材編號(如?)
TY-10-0000002				

6. 「匯出」按鈕：點選後可匯出 Excel，內容為該業者所有的餐點資料。
7. 「匯出各店自行採買」按鈕：點選後可匯出 Excel，內容為該業者所有的各店自行採買資料。

五、 產品管理（含匯入功能）



1. 「依勾選揭露」按鈕：於列表勾選欲揭露的產品後，點選即可完成揭露。
2. 「依勾選不揭露」按鈕：於列表勾選不揭露的產品後，點選即可完成取消揭露。

3. 「新增」按鈕：點選後顯示以下頁面。

...

首頁 > 食材登錄專區 > 餐點/產品管理

...

...

餐點/產品管理

* 產品編號

半形英數組合，最多8碼

* 是否揭露

☒是☐否

* 產品名稱

英文名稱

* 產品類別

乳品及其加工品

自定義類別

請選取或輸入...

產品特色

警語、注意事項

* 產品照上傳

上傳檔案

備註

食材資訊

已選擇

編輯

功能	食材	供應商	溯源資訊	食材產地	製造商/代理商	原料(肉)產地	過敏源	基因改造食品	食品添加物

營養資訊

* 是否揭露

☐是☒否

☒ 格式一(每份及每100公克) ☐ 格式二(每份及每日參考百分比) ☐ 格式三(熱量標示)

每份量

(公克/毫升)

本包裝

(份)

	每份		每 100 公克	
熱量		(大卡)		(大卡)
蛋白質		(公克)		(公克)
脂肪		(公克)		(公克)
飽和脂肪		(公克)		(公克)
反式脂肪		(公克)		(公克)
碳水化合物		(公克)		(公克)
糖		(公克)		(公克)
鈉		(毫克)		(毫克)

咖啡因含量資訊

* 是否揭露

☐是☒否

咖啡因含量(mg)

包材資訊(如為飲品為必填)

* 是否揭露

☐是☒否

名稱	材質	耐熱溫度範圍 (°C)	產地(來源或工廠)	煎爐
名稱	紙類-接觸部分為蠟或紙漿製品	耐熱溫度範圍 (°C)	產地	

新增資訊

(異香)同注【110-11-30 15:31:09】

修改資訊

(異香)同注【110-11-30 15:31:09】

確定

- 自訂義類別：業者可自行為產品分類，若要新增類別點選新增項目即可，如下圖。

- 食材資訊：點選編輯勾選該產品所需的食材，並點選**確定**後，會自動跳回已選擇頁面，如下圖。

功能	食材	供應商	溯源資訊	食材產地	製造商/代理商	原料(肉)產地	過敏源	基因改造食品	食品添加物
<input checked="" type="checkbox"/> 選擇	雞心	福食鴨肉類	雞肉屠宰溯源	國產	一一純手作		蛋及其製品、含麩質之穀物及其製品，但由穀類製得之葡萄糖漿、麥芽糊精及澱粉，不在此限	是	已二烯胺，已二烯胺，已二烯胺
<input type="checkbox"/> 選擇			-	國產			-	否	-

- 包材資訊：可多筆新增包材。

名稱	材質	耐熱溫度範圍 (°C)	產地(來源或工廠)	新增
名稱	紙類-接觸部分為塑膠或紙類製品	耐熱溫度範圍 (°C)	產地	新增
名稱	紙類-接觸部分為塑膠或紙類製品	耐熱溫度範圍 (°C)	產地	新增

- 營養資訊：可依所需選擇哪一格式進行填寫。

● 格式一(每份及每100公克) ○ 格式二(每份及每日參考百分比) ○ 格式三(熱量標示)				
每份量	(公克/毫升)			
本包裝	(份)			
每份	每 100 公克			
熱量		(大卡)		(大卡)
蛋白質		(公克)		(公克)
脂肪		(公克)		(公克)
飽和脂肪		(公克)		(公克)
反式脂肪		(公克)		(公克)
碳水化合物		(公克)		(公克)
糖		(公克)		(公克)
鈉		(毫克)		(毫克)

4. 「匯入產品」按鈕：點選後顯示下圖。

- 點選【範例檔案】，下載 Excel 範例，待填寫完畢後，再【匯入檔案】即可。
- 若匯入出現錯誤，可依欄位提示進行修正。
- 常見匯入問題：
 - ✓ 欄位內多了空白鍵，刪除即可。
 - ✓ 系統僅可辨識半形文字。
 - ✓ 若產品編號相同，重複匯入會更新(覆蓋)原本資料。
 - ✓ 匯入產品後，務必至該餐點內上傳餐點照片。
 - ✓ 包材資訊：包材名稱、材質、耐熱溫度範圍、產地之數量應相同，並以", "分開，如下圖。

包材資訊(飲冰品必填) (包材材質請參閱D2. 包材資訊-說明)				
如為飲冰品請填"是" *是否揭露 (是/否)	包材名稱(如有兩個包材請用 <逗號>, 分開)	材質(1-24) 請填入代碼, 參閱頁 籤D2. 包材資訊-說明 (如有兩個包材請用 <逗號>, 分開)	包材耐熱溫度範圍 (如有兩個包材請用 <逗號>, 分開)	產地 (來源或工廠) (如有兩個包材請用 <逗號>, 分開)
是	紙碗, 封膜	1, 7	20-80 °C, 0-100 °C	桃園, 彰化

- ✓ 營養資訊：於「營養標示格式選擇」欄位填入數字，並依選擇的格式進行填寫，如下圖。

營養標示格式選擇	格式一(每份)四種格式擇一填寫										
	份量標示		每份								
	每一份量 (公克/毫升)	本包裝 (份)	熱量 (大卡)	蛋白質 (公克)	總脂肪 (公克)	飽和脂肪 (公克)	反式脂肪 (公克)	碳水化合物 (公克)	糖 (公克)	鈉 (毫克)	熱量 (大卡)
如為2家(含)以上連鎖飲品請填"是" *是否揭露 (是/否)	100	1	82.8	0	9.2	1.5	0.2	0	0	0	
若填寫1, 即為格式一, 僅需填寫格式一的欄位資料											

5. 「匯出」按鈕：點選後可匯出 Excel，內容為該業者所有的餐點資料。

六、 廠商列表

廠商管理

匯出

非登字號	名稱	統一編號	電話號碼	地址
H-124203223-00006-9	易理生技股份有限公司-龍潭友誼商場		04-37017800	桃園市龍潭區港龍區新和路1號
H-189355996-00029-0	東禾生物科技股份有限公司-SOGO中壢		03-2807289	桃園市中壢區元化路357號B1樓

可在「廠商管理」查看該業者新增了哪些廠商

可於此頁面查看該業者於「食材管理」新增了哪些廠商（供應商及供應商/代理商）。另外可點選匯出檔案，匯出 Excel。

七、 自訂類別管理

自訂類別管理

新增

點選可新增一類別

可查看該類別是否啟用

功能	名稱	排序	是否啟用
	超值早餐	0	啟用
	超值全餐1	0	未啟用

點選可編輯該類別
點選可刪除該類別

可於此頁面管理「餐點/產品管理」內的自訂義類別。

1. 「新增」按鈕：點選後可新增一類別，另也可於「餐點/產品管理」的新增頁面進行新增。
2. 「編輯」按鈕：點選後可編輯該類別。
3. 「刪除」按鈕：點選後可刪除該類別。

4. 可設定「啟用」「不啟用」來決定是否使用該類別。

八、常見系統操作問題

1. 瀏覽器一律使用 Chrome、Firefox、Edge 等，不要使用 IE。因 IE 已不支援更新，系統部分功能 IE 無法支援。

2. 啟用碼註冊後，收不到驗證信怎麼辦？

分為以下三種狀況：

- (1) 請業者先至「垃圾信件」查看是否有被歸類在這。
- (2) 若仍無收到，請業者等待 15 分鐘查看是否都無收到。
- (3) 以上若都無法，原因為 mail 主機在桃園市政府內，可能業者 mail 未被歸類於市府白名單內，因此會建議嘗試不同的 email 進行申請，造成不便請見諒。

3. 匯入檔案都失敗，該怎麼辦？

以下方法可以嘗試看看：

- (1) 參考提示視窗的提示，若為兩個欄位錯誤會顯示(M6, N6)，以逗號做為區隔；若為一個範圍內的欄位錯誤會顯示(M6:N6)，以冒號做為區隔。
- (2) 是否使用最新版本的範例檔案，若非最新版本，可至各管理頁的匯入頁面進行下載。
- (3) 檢查 Excel 欄位內是否有空白或有全形的文字。
- (4) 檢查 Excel 欄位位置是否正確，可下載最新版本進行比對。